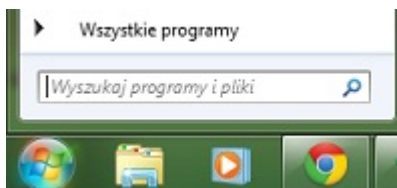


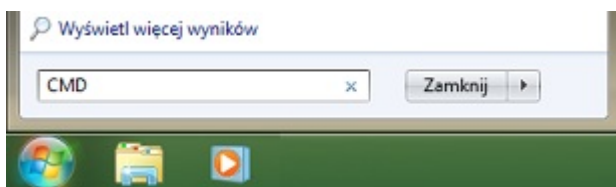
Polecenie Ping

Bartosz Gadzimski - 2019-03-07 - 0 Comments - in Problemy

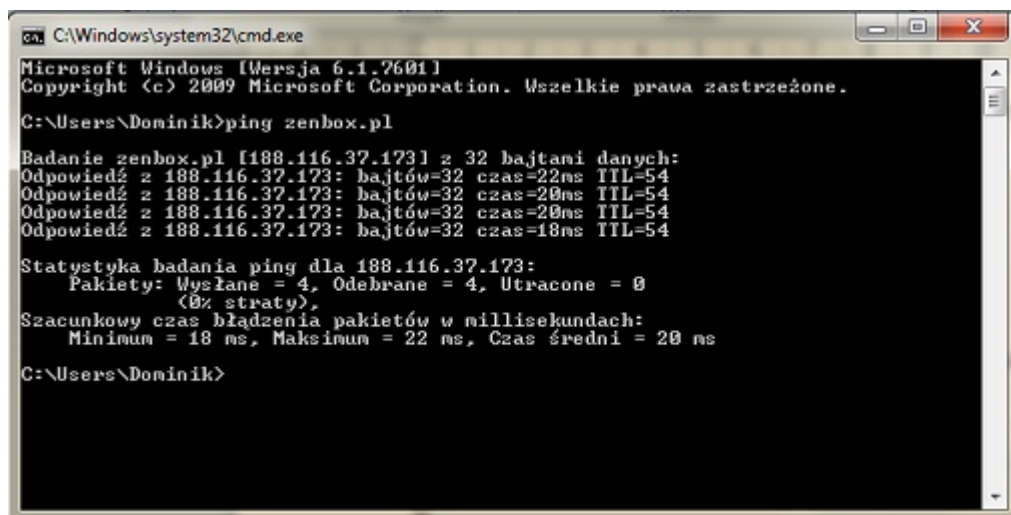
W celu wykonania polecenia ping należy wybrać menu "Start".



Następnie w formularzu pt. "Wyszukaj programy i pliki", wprowadź komendę "CMD" i wciśnij "Enter".



Pojawi się wiersz poleceń, w którym należy wprowadzić komendę: ping NAZWA_ADRES i wciśnij "Enter".



```
ca. C:\Windows\system32\cmd.exe
Microsoft Windows [Wersja 6.1.7601]
Copyright (c) 2009 Microsoft Corporation. Wszelkie prawa zastrzeżone.

C:\Users\Dominik>ping zenbox.pl

Badanie zenbox.pl [188.116.37.173] z 32 bajtami danych:
Odpowiedź z 188.116.37.173: bajtów=32 czas=22ms TTL=54
Odpowiedź z 188.116.37.173: bajtów=32 czas=20ms TTL=54
Odpowiedź z 188.116.37.173: bajtów=32 czas=20ms TTL=54
Odpowiedź z 188.116.37.173: bajtów=32 czas=18ms TTL=54

Statystyka badania ping dla 188.116.37.173:
    Pakiety: Wysłane = 4, Odebrane = 4, Utracone = 0
            (0% straty),
Szacunkowy czas błędzenia pakietów w millisekundach:
    Minimum = 18 ms, Maksimum = 22 ms, Czas średni = 20 ms

C:\Users\Dominik>
```

Powiązane artykuły:

- [Polecenie Traceroute](#)
- [Cloudflare](#)
- [Jakie są serwery DNS do podpięcia domen?](#)

- [Jak długo trwa konfiguracja domeny w systemie DNS ZB?](#)